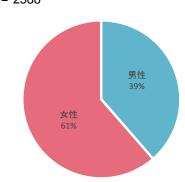
第5章 各島実施報告

全離島

(1)参加者について

①性別

N= 2588



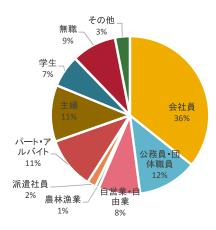
②年代

N= 2628

80代以上
10代
5%
20代
8%
30代
17%

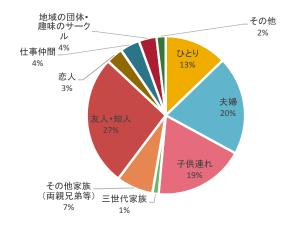
③職業

N= 2625



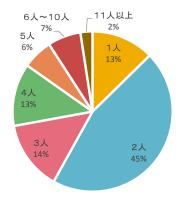
4)同行者

N= 2559



⑤参加人数

N= 2600



⑥この島への今回を含めた訪問回数

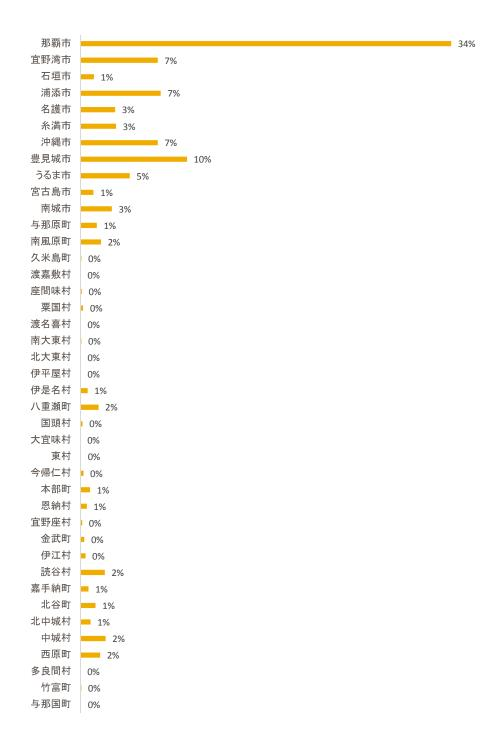
N= 2615



全離島

⑦住所

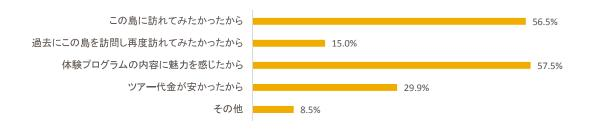
N = 2613



(2)参加経緯

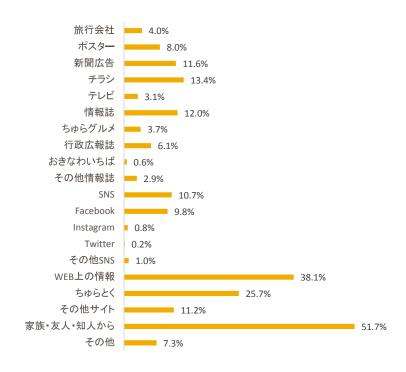
①ツアーへの参加理由(複数回答)

N= 2564



②情報源(複数回答)

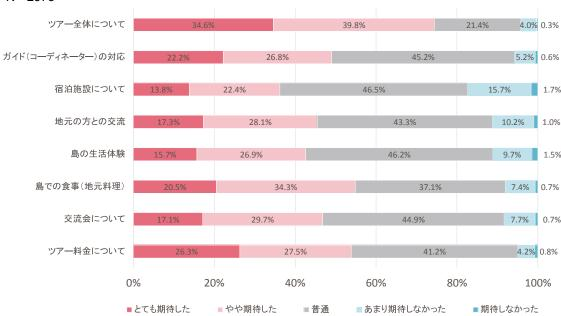
N= 1928



(3) 期待度および満足度

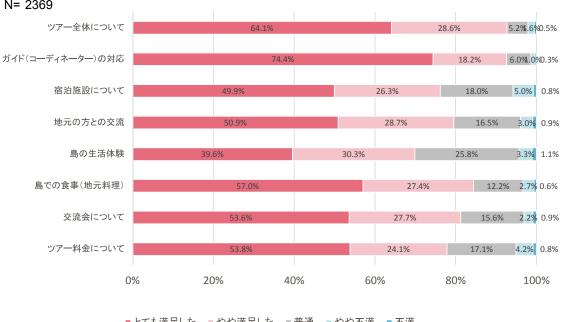
①ツアー前の期待度

N= 2575



②ツアー後の満足度



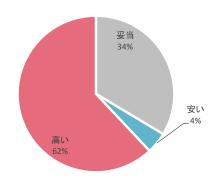


(4)正規料金について

①正規料金の妥当性

N= 2339

正規料金(平均値): 54,880 円



②あなたが考える一人あたりの料金

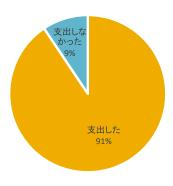
区分	金額(円)		
最大値	150,000		
最小値	1		
平均値	36,977		
中央値	35,000		

(5)支出について

①支出の有無

N= 2001

②支出の内訳



支出の内訳

区分	人数	最大値	最小値	平均値	中央値
合計	1,813	60,000	2	6,246	4300
飲食費	1,676	40,000		2,502	1800
交通費	448	40,000	100	3,055	2000
娯楽費・入場費	334	26,500	24	2,117	1000
土産物	1,449	45,000	1	3,794	3000
オプションプログラム	268	33,000	300	4,602	3440
その他	101	14,000	100	1,788	1000

(6)ツアーに参加しての感想について

①ツアーに参加しての感想

N= 2556

